



GENÇLİK VE SPOR BAKANLIĞI KREDİ VE YURTLAR GENEL MÜDÜRLÜĞÜ

Yurt Başvurusu
Kullanım Kılavuzu
(2019-2020)

1 Başlamadan Önce...

Bu hizmeti kullanarak, Kredi ve Yurtlar Genel Müdürlüğüne yurt başvurusunda bulunabilirsiniz.

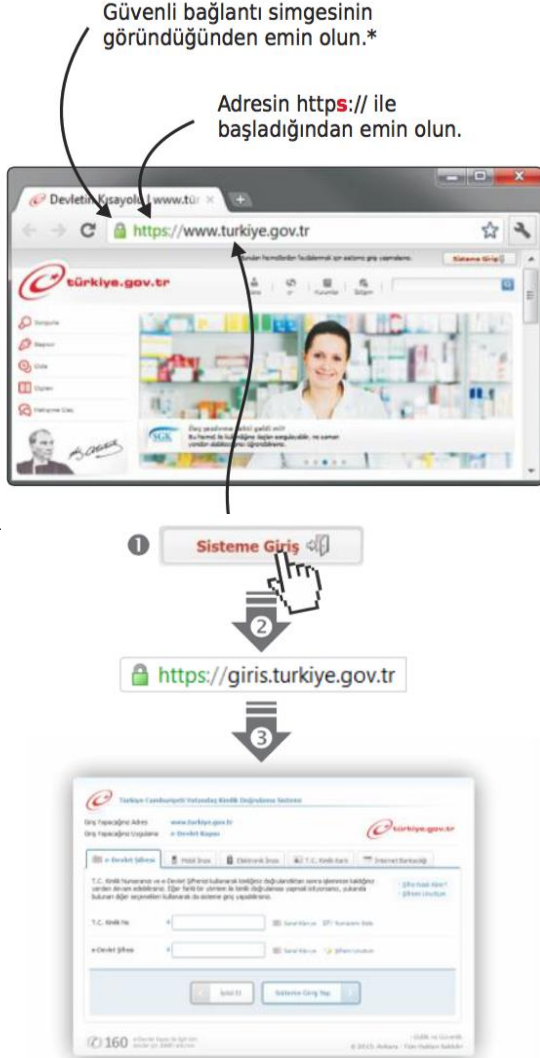
Sahip Olmanız Gerekenler

- Bu hizmetten faydalanmak için **e-Devlet Şifresi, e-İmza, Mobil İmza** veya **İnternet Bankacılığı ile Giriş** yöntemlerinden birini kullanarak e-Devlet Kapısı sistemine giriş yapabiliyor olmalısınız. İşleminize başlamadan önce gerekli e-Devlet Şifresi, e-İmza veya Mobil İmza'nızı temin etmelisiniz veya e-Devlet Kapısı'na entegre bankalardan birinin internet bankacılığını kullanıyor olmalısınız. e-Devlet Şifrenizi PTT'lere kimliğiniz ile birlikte şahsen başvurarak temin edebilirsiniz. Elektronik veya Mobil İmza temin etmek için ilgili hizmet sağlayıcılardan veya operatörlerden bu hizmeti satın almalısınız.

Vergiler, Harçlar ve İşlem Ücretleri

- Bu işlem için herhangi bir ek ücret, vergi vb. **alınmamaktadır**.

2 Sisteme Giriş



e-Devlet Kapısı'nın adresi www.turkiye.gov.tr'dir.

Adresi Kendiniz Yazın

Daha güvenli kullanım için adresi kendiniz yazmayı tercih ediniz. Size e-Posta ile gelen, başka web sayfaları üzerinde bulunan veya arama motorları üzerinde bulunan bağlantılara tıklamayınız.

Güvenli Bağlantı Simgesi

e-Devlet Kapısı dahilinde veri güvenliğinin sağlanması amacı ile, gönderilen ve alınan tüm bilgiler şifreli olarak taşınmaktadır. Bunun göstergesi olarak tarayıcınızda güvenli bağlantı (kilit) simgesi görünür. Güvenli bağlantı simgesinin şekli ve yeri kullandığınız tarayıcı programı ve işletim sistemine göre farklılık gösterebilir.

1) e-Devlet Kapısı

<http://www.turkiye.gov.tr> adresine girerek, sayfanın üst kısmında bulunan "Sisteme Giriş" bağlantısına tıklayınız.

2) Kimlik Doğrulama Sistemi

Bağlantı sizi T.C. Kimlik Doğrulama Sistemi sayfasına yönlendirecektir. Bu aşamada adres satırında <https://giris.turkiye.gov.tr> yazdığından ve güvenli bağlantı simgesinin aktif olduğundan emin olunuz.

3) Kimlik Doğrulama Yöntemi

Kullanmak istediğiniz kimlik doğrulama yöntemine tıklayıp ekranda çıkan yönergeleri takip ederek sisteme giriş yapabilirsiniz.



e-Devlet Şifresi

e-Devlet şifrenizi içeren zarfınızı PTT Merkez Müdürlüklerinden veya yurt dışında iseniz Konsolosluklardan, şahsen başvuru ile üzerinde T.C. Kimlik numaranızın bulunduğu kimliğinizi ibraz ederek temin edebilirsiniz.



Mobil İmza

Mobil İmza özellikli sim kartınızı kullanarak ıslak imzanız ile kanunen eşdeğer kabul edilen Elektronik İmza atabilir ve e-Devlet Kapısı'na giriş yapabilirsiniz. Mobil İmza almak için kullandığınız GSM operatörüne başvurmalısınız.



e-İmza

Elektronik imza, Bilgi Teknolojileri ve İletişim Kurumu tarafından onaylı Elektronik Sertifika Hizmet Sağlayıcılar tarafından sunulmaktadır. Bu firmaların listesi ve diğer faydalı bilgilere www.tk.gov.tr adresinden ulaşabilirsiniz.



Elektronik Kimlik Kartı

Yeni, çipli nüfus cüzdanlarınızı kullanarak da e-Devlet Kapısı'na giriş yapabilirsiniz. Bunun için T.C. Kimlik Kartınızı bilgisayarınızın akıllı kart okuyucusuna takarak, ekrandaki yönergeleri takip etmeniz yeterlidir.



İnternet Bankacılığı ile Giriş

Destekleyen bankaların İnternet Şubeleri ile sisteme giriş yapabilirsiniz. Bunun için bankanızın belirlediği yöntemler ile İnternet şubesine giriş yaptıktan sonra, ilgili bağlantıya tıklayarak e-Devlet Kapısı'na girebilirsiniz.

3 Hizmete Eriřim

Hizmeti Bulmak

- e-Devlet Kapısı üzerinde çok sayıda hizmet sunulmaktadır. Aranılan hizmetin kolayca bulunabilmesi için farklı yöntemler kullanılabilir.
- Kullanmanız gereken hizmetin adı "Yurt Başvurusu" dur.

Sisteme Giriř işleminizi tamamladıktan sonra,

- "e-Hizmetler" bağlantısına tıkladıktan sonra gelen listede "Gençlik ve Spor Bakanlığı" altında bulunan "Yurt Başvurusu" bağlantısına tıklayarak veya
- "SİTE İÇİ ARAMA" kutusuna hizmet adının içinde geçen kelime veya kelimeleri yazıp arama tuşuna bastıktan sonra, gelen listedeki "Yurt Başvurusu" bağlantısına tıklayarak ya da,
- Tarayıcınızın adres satırına <https://www.turkiye.gov.tr/kyk-yurt-basvurusu> yazarak ulaşabilirsiniz.

türkiye.gov.tr

Gençlik ve Spor Bakanlığı

SİTE İÇİ ARAMA

e-Devlet Kapısı Üzerinden Sunulan Hizmetler

Burs / Öğrenim Kredisi İşlemleri

- Burs Bilgisi Sorgulama
- Burs / Öğrenim Kredisi Yurt Dışı Öğrenci Belgesi
- Kredi / Burs Başvurusu
- Kredi / Burs Durum Belgesi Doğrulama
- Kredi / Burs Durum Belgesi Sorgulama
- Kredi / Burs İptal Başvurusu
- Kredi / Burs Nakil Başvurusu
- Öğrenim / Katkı Kredisi Geri Ödeme Sorgulama
- Öğrenim / Katkı Kredisi ve Burs Sorgulama
- Kredi Geri Ödeme Erteleme Başvurusu
- Kredi Yurtlar Kurumu Burs Başvurusu Sorgulama
- Kredi Yurtlar Kurumu Burs/Kredi Onay İşlemleri

Diğer İşlemler

- e-İmzalı Belge Doğrulama

Yurt İşlemleri

- Yurtta Barınma Belgesi (Arşiv) Doğrulama
- Yurtta Barınma Belgesi (Arşiv) Sorgulama
- Yurtta Kalan Öğrencilerin Kart Talebi
- Yurt Başvurusu
- Ücretsiz Yurt İnterneti Kişisel Taahhüt İşlemleri
- Ücretsiz Yurt İnterneti Personel Taahhüt İşlemleri
- Yurt Kayıt İşlemleri
- Kredi Yurtlar Kurumu Yurt Başvurusu Sorgulama
- Yurtta Barınma Belgesi Doğrulama
- Yurtta Barınma Belgesi Sorgulama

Kimlik Doğrulama Hizmetleri

- Uygulama Kapısı

İletişim Bilgileri

Kurum Adı: Gençlik ve Spor Bakanlığı

Web Sayfası

ARADIĞINIZ HİZMET

4 Hizmet Kullanımı

1. Hizmet bağlantısına tıkladığınızda, sistem sizi kimliğinizi doğrulamak üzere yurt başvurusu için giriş sayfasına yönlendirecektir. "Kimliğimi Şimdi Doğrula" kutucuğunu tıklayarak işleme devam ediniz.



Gençlik ve Spor Bakanlığı
Yurt Başvurusu



Henüz kimliğinizi doğrulamadınız...

Bu hizmetten faydalanmak için, aşağıdaki kimlik doğrulama yöntemlerinden sizin için uygun olan bir tanesini kullanarak sisteme giriş yapmış olmanız gerekmektedir.


- e-Devlet Şifresi
- Mobil İmza
- Elektronik İmza
- T.C. Kimlik Kartı
- Banka

Kimliğimi Şimdi Doğrula


TIKLAYINIZ


4 Hizmet Kullanımı


2. T.C. Kimlik No ve e-Devlet Şifrenizi kullanarak kimliğiniz doğrulandıktan sonra sisteme giriş yapınız ve işleme devam ediniz.


**e-Devlet Kapısı Kimlik Doğrulama Sistemi**


Giriş Yapılacak Adres www.turkiye.gov.tr
Giriş Yapılacak Uygulama **e-Devlet Kapısı**




 e-Devlet Şifresi

 Mobil İmza



 e-İmza

 T.C. Kimlik Kartı



 İnternet Bankacılığı


T.C. Kimlik Numaranızı ve e-Devlet Şifrenizi kullanarak kimliğiniz doğrulandıktan sonra işleminize kaldığınız yerden devam edebilirsiniz. [e-Devlet Şifresi Nedir, Nasıl Alınır?](#)


* T.C. Kimlik No

 Sanal Klavye  Yazarken Gizle

* e-Devlet Şifresi

 Sanal Klavye  Şifremi Unuttum

 İptal Et

 Sisteme Giriş Yap

© 2017, Ankara - Tüm Hakları Saklıdır

Gizlilik ve Güvenlik Hızlı Çözüm Merkezi

TIKLAYINIZ

4 Hizmet Kullanımı

3. e-Devlet Kapısı Hizmetlerinin kullanımına ilişkin taahhütnameyi dikkatlice okuduktan sonra "Okudum" ve "Kabul ve Taahhüt ediyorum" onaylayarak işleme devam ediniz.

e-Devlet Kapısı Kimlik Doğrulama Sistemi

Giriş Yapılacak Adres: www.turkiye.gov.tr
Giriş Yapılacak Uygulama: **e-Devlet Kapısı**

[e-Devlet Şifresi](#) [Mobil İmza](#) [e-İmza](#) [T.C. Kimlik Kartı](#) [İnternet Bankacılığı](#)

İşbu taahhütname, e-Devlet Kapısı hizmetlerinin kullanımına ilişkin olarak, 20.04.2006 tarihli ve 26145 sayılı Resmi Gazete'de yayınlanarak yürürlüğe giren 2006/10316 sayılı "e-Devlet Kapısı'nın Kurulması, İşletilmesi ve Yönetilmesine İlişkin Bakanlar Kurulu Kararı" hükmü gereği, Vatandaş tarafından, e-Devlet Kapısı'na erişim ve e-Devlet Kapısı üzerinden sunulacak hizmetler hususunda yükümlülüklerinizi düzenlemektedir. e-Devlet Kapısı hizmetlerinin kullanımına ilişkin yükümlülüklerinizin yerine getirilmemiş olması sebebiyle e-Devlet Kapısı cezaı, idari ve hukuki herhangi bir sorumluluk kabul etmemektedir.

TAAHHÜTNAME

e-Devlet Kapısı hizmetlerinden faydalanırken,

☒ Okudum

☒ Kabul ve taahhüt ediyorum

[İptal Et](#) [Sisteme Giriş Yap](#)

© 2017, Ankara - Tüm Hakları Saklıdır. Gizlilik ve Güvenlik | Hızlı Çözüm Merkezi

TIKLAYINIZ

4 Hizmet Kullanımı

4. Eğer e-Devlet Kapısına ilk defa giriş yapıyorsanız güvenliğiniz için sistem sizi yeni şifre belirlemeye yönlendirecektir. "Yeni Şifre Belirle" kutucuğuna tıklayarak işleme devam ediniz.

The screenshot displays the e-Devlet Kapısı Kimlik Doğrulama Sistemi interface. At the top, there is a header with the e-Devlet logo and the text "e-Devlet Kapısı Kimlik Doğrulama Sistemi". Below this, there are two input fields: "Giriş Yapılacak Adres" with the URL "www.turkiye.gov.tr" and "Giriş Yapılacak Uygulama" with the text "e-Devlet Kapısı". To the right of these fields is the "turkiye.gov.tr" logo. Below the input fields is a row of five buttons: "e-Devlet Şifresi", "Mobil İmza", "e-İmza", "T.C. Kimlik Kartı", and "İnternet Bankacılığı". The main content area has a heading "Tebrikler, yeni e-Devlet şifrenizi ilk defa kullandınız..." followed by a paragraph explaining the need to change the password for security. Below this is a list of instructions for choosing a new password. At the bottom of the main content area is a blue button labeled "Yeni Şifre Belirle". A blue arrow points from this button to a yellow button labeled "TIKLAYINIZ" at the bottom of the page. The footer contains the text "© 2017, Ankara - Tüm Hakları Saklıdır" and "Gizlilik ve Güvenlik Hızlı Çözüm Merkezi".

e-Devlet Kapısı Kimlik Doğrulama Sistemi

Giriş Yapılacak Adres: www.turkiye.gov.tr
Giriş Yapılacak Uygulama: **e-Devlet Kapısı**

turkiye.gov.tr

e-Devlet Şifresi **Mobil İmza** **e-İmza** **T.C. Kimlik Kartı** **İnternet Bankacılığı**

Tebrikler, yeni e-Devlet şifrenizi ilk defa kullandınız...

Güvenliğiniz için, zarftan çıkan şifrenizi ilk kullanımdan sonra kendi belirleyeceğiniz bir şifre ile değiştirmeniz gerekmektedir. Yeni şifrenizi kullanarak e-Devlet Kapısı ve Kimlik Doğrulama Sistemi'ni destekleyen kamu kurumlarının uygulamalarına kolayca kullanıcı girişi yapabilirsiniz.

Lütfen yeni şifrenizi aşağıdaki yönergelere uygun olarak belirleyiniz...

- Yeni şifreniz en az 8 karakterden oluşmalıdır.
- Yeni şifreniz tamamen rakamlardan ya da tamamen harflerden oluşamaz.
- Yeni şifreniz T.C. Kimlik numaranız ya da doğum yılınızı içerebilir.

Yeni Şifre Belirle


© 2017, Ankara - Tüm Hakları Saklıdır

Gizlilik ve Güvenlik Hızlı Çözüm Merkezi

TIKLAYINIZ


4 Hizmet Kullanımı


5. Birinci kutucuğa ilk defa giriş yaptığınız e-devlet şifrenizi, ikinci ve üçüncü kutucuğa belirlemiş olduğunuz yeni e-devlet şifrenizi giriniz. Ardından "değiştir" butonunu tıklayarak işleme devam ediniz.


**e-Devlet Kapısı** Kimlik Doğrulama Sistemi


Giriş Yapılacak Adres
Giriş Yapılacak Uygulama


www.turkiye.gov.tr
e-Devlet Kapısı




 e-Devlet Şifresi

 Mobil İmza

 e-İmza

 T.C. Kimlik Kartı


 İnternet Bankacılığı

Şifrenizi değiştirebilirsiniz... Yeni şifrenizi aşağıdaki kurallara göre belirlemeniz gerekmektedir:

- Yeni şifreniz en az 8 karakterden oluşmalıdır.
- Yeni şifreniz tamamen rakamlardan ya da tamamen harflerden oluşamaz.
- Yeni şifreniz T.C. Kimlik numaranız ya da doğum yılınızı içeremez.
- Yeni şifreniz en son kullandığınız üç şifreden farklı olmalıdır.

* e-Devlet Şifresi


.....



Şu anda kullandığınız e-Devlet şifrenizi giriniz.

* Yeni e-Devlet Şifresi

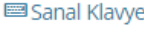
.....



Yeni e-Devlet şifrenizi giriniz.
Geçerli Karakterler: a..z A..Z 0..9 .,:;_?!="^+%%&/()<>#\$_{}~

* Yeni e-Devlet Şifresi Tekrar

.....



Yeni e-Devlet şifrenizi giriniz.
Geçerli Karakterler: a..z A..Z 0..9 .,:;_?!="^+%%&/()<>#\$_{}~

Değiştir >


© 2017, Ankara - Tüm Hakları Saklıdır

Gizlilik ve Güvenlik Hızlı Çözüm Merkezi

TIKLAYINIZ


4 Hizmet Kullanımı


6. Şifre değiştirme işlemini tamamladıktan sonra "tamam" kutucuğunu tıklayarak işleme devam ediniz.


**e-Devlet Kapısı Kimlik Doğrulama Sistemi**


Giriş Yapılacak Adres
Giriş Yapılacak Uygulama


www.turkiye.gov.tr
e-Devlet Kapısı




 e-Devlet Şifresi

 Mobil İmza

 e-İmza

 T.C. Kimlik Kartı

 İnternet Bankacılığı

Tebrikler, yeni e-Devlet şifrenizi başarı ile oluşturdunuz. e-Devlet şifrenizin kullanımı ile ilgili bazı önemli noktaları hatırlatmak istiyoruz.

e-Devlet şifrenizi asla paylaşmayın

e-Devlet şifreniz size özeldir ve kişisel bilgilerinizin güvenliği için şifrenizi kimseyle paylaşmamanız gerekmektedir. Kredi başvurusu, işe giriş v.b. nedenler ile sizden şifrenizi isteyen kişilere şifrenizi vermeminiz. Şifrenizi verdiğiniz kişiler pek çok kişisel bilginize ulaşabilir ve adınıza işlem yapabilir.

e-Devlet şifreniz asla iptal olmaz

Şifrenin vatandaşın talebi ve bilgisi olmaksızın herhangi bir nedenle iptal edilmesi ya da belli bir süre kullanılmadığında kullanıma kapatılması söz konusu değildir. Kişisel bilgilerin güvenliği için, sistem 3 ayda bir şifre değişikliği yapılması uyarısında bulunur. Ancak bu durumda bile istenirse şifre değiştirmeden kullanılmaya devam edilebilir.

Sizden e-Devlet şifrenizi isteyen kişilere karşı dikkatli olun

e-Devlet Destek Ekibi (160) dahil, hiç bir kamu kurum ve kuruluşu sizden telefon, e-Posta v.b. yollar ile şifrenizi istemeyecektir. Şifre değişikliği, güvenlik, bilgi doğrulama v.b. amaç ile e-Posta göndermeyecektir. Bu tür kişilere karşı dikkatli olun ve 160 numaralı destek telefonunu kendiniz aramadığınız sürece hiç bir kişisel bilginizi sizi arayan kişilere vermemiz.

Tamam >

© 2017, Ankara - Tüm Hakları Saklıdır

Gizlilik ve Güvenlik Hızlı Çözüm Merkezi

TIKLAYINIZ

9

4 Hizmet Kullanımı

7. Profil bilgileriniz yurt başvurusunda azami önem arz etmektedir. "Profilimi Şimdi Güncelle" seçeneğini tıklayarak açılan pencerelerden profilinizle ilgili doğru bilgileri giriniz ve işleme devam ediniz.

e-Devlet Kapısı'na Hoşgeldiniz.

Şifrenizi unuttuğunuzda yenileyebilirsiniz...

e-Devlet Kapısı profilinizde cep telefonunuz veya cep telefonu ile birlikte e-posta adresiniz kayıtlı ise (profile tanımlı olan güvenlik ayarlarına göre) şifrenizi unuttuğunuzda PTT'ye giderek yeni şifre zarfı almak zorunda değilsiniz. Şifrenizi kendiniz kolay ve hızlı bir şekilde yenileyebilirsiniz.

Cep Telefonu / e-Posta bilgilerinizi kaydederek, şifrenizi unuttuğunuzda giriş ekranındaki "Şifremi Unuttum" düğmesine basarak şifre yenileme işlemi yapabilirsiniz.

Youtube sayfamızdan (<https://youtu.be/1916j0o2peE>) şifre yenileme ile ilgili Kamu spotumuzu izleyebilirsiniz.

Ayrıca istediğinize bağlı olarak e-Devlet Kapısı'nda sunulan birçok hizmetle ilgili bilgilendirme mesajı alabilirsiniz.


Lütfen bilgilerinizi kontrol ediniz...

Aşağıdaki bilgilerin eksik, hatalı veya doğrulanmamış olması durumunda profilinizi güncelleyiniz ve doğrulama işlemlerini tamamlayınız.


| | |
|-----------------------|-----------------|
| e-Posta Adresi | X Tanımlı Değil |
| Cep Telefonu | X Tanımlı Değil |

Daha Sonra Hatırlat


Profilimi Şimdi Güncelle




e-Hizmetler
Sorgulama, Başvuru ve Ödeme hizmetleri.




Kurumlar
Resmî kurumların hizmetleri ve iletişim bilgileri.



Belediyeler
Belediyelerin iletişim bilgileri ve sundukları hizmetler.



Firmalar
Şirketlerdeki fatura ve abonelik bilgilerinizde erişim.



Hızlı Çözüm
Şikayet, öneri, soru ve taleplerinizi bize iletin.

TIKLAYINIZ

10

4 Hizmet Kullanımı

8. Profilinizle ilgili doğru bilgileri giriniz ve işleme devam ediniz.


Bana Özel **Bilgilerim** Güvenlik Ayarları

Kimlik Bilgilerim


Adres Bilgilerim

İletişim Seçeneklerim

Bilgilendirme Tercihleri

 e-Devlet Kapısı özelliklerinden tam olarak faydalanabilmeniz için hem telefon numaranızın hem de e-posta adresinizin doğrulanmış olması gerekmektedir. Ayrıca PTT'ye gitmeden şifre yenilemek istiyorsanız cep telefonu numaranızı sisteme kaydetmeniz ve doğrulamanız gerekmektedir.

Bu sayfada girdiğiniz bilgiler, e-Devlet Kapısı'ndaki hizmetlerden faydalanırken ilgili alanların otomatik olarak doldurulması ve e-Devlet Kapısı'na eklenen yeni hizmetlerin duyurulması amacıyla kullanılmaktadır. İletişim bilgileriniz üçüncü şahıslar ile kesinlikle paylaşılmamakta ve reklam amaçlı kullanılmamaktadır.

 Bilgilendirme hizmeti ile, e-Devlet Kapısı'nda sunulan hizmetlerden, size özel bilgilendirmeleri e-posta ve SMS aracılığıyla ücretsiz olarak almanızı sağlar. e-Devlet Kapısından ve kurumlardan gelen bildirim ayarlarını **Bilgilendirme Tercihleri** sayfasından ayarlayabilirsiniz.

Cep Telefonu

Cep Telefonu

Ülke Kodu

TÜRKİYE (90)

Telefon

Örneğin Ülke Kodu=90, Telefon=5XXXXXXX. Kayıtlı Cep Telefonu bilginizi silmek istiyorsanız, "Ülke Kodu" değerini "Seçiniz" olarak işaretleyip, "Telefon" alanındaki değeri silerek iletişim bilgilerinizi güncellemeniz yeterli olacaktır.

Elektronik Posta

E-posta Adresi

Örn. kullanıcı@ornek.com

Lütfen e-posta adresini giriniz.

Güncelle >

TIKLAYINIZ

11

4 Hizmet Kullanımı

9. Yurt Başvurusu Sayfasına Hoş Geldiniz. Başvurunuzu yapmadan önce bilgilendirme metnini dikkatlice okuyunuz, ardından "Kabul Ediyorum" kutucuğunu işaretleyerek işleme devam ediniz.

Size nasıl yardım edebilirim?

Test_Ad

!

Başvurunuzu yapmadan önce aşağıdaki açıklamaları mutlaka okuyunuz.

YURT BAŞVURULARI DEĞERLENDİRİLMEMEYECİK ÖĞRENCİLER

1.Örgün Eğitime kaydı olmayan öğrenciler,
2.Kurum veya diğer resmi kuruluşların yurtlarından "Süresiz çıkarma cezası" veya öğretim kurumlarından 6 aydan fazla uzaklaştırma cezası almış öğrenciler,
3.Sabika kaydı bulunan öğrenciler
-Taksirli suçlar hariç, herhangi bir suçtan dolayı hakkında 6 ay ve daha fazla hapis cezası ile kesinleşmiş mahkumiyeti bulunan öğrenciler (Cezası tecil edilmiş olsa bile, 12/4/1991 tarihli ve 3713 sayılı Terörle Mücadele Kanunu ile 26/9/2004 tarihli ve 5237 sayılı Türk Ceza Kanununun ikinci Kitap Üçüncü Kısmının Beşinci Bölümü ile Dördüncü Kısmında düzenlenen suçlardan hüküm altına alınmış olması ve bu suçlardan haklarında açılan derdest kamu davası bulunan öğrenciler,
4.Toplu yerlerde yaşamaya engel olacak seviyede akıl ve ruh hastalığı veya bulaşıcı hastalığı olan öğrenciler,
5.Ailesinin ikametgâhi okulun bulunduğu belediye sınırları içerisinde bulunan öğrenciler,
- %40 engelli, yetiştirme yurdunda kalarak liseyi tamamlayan, anne ve babası vefat etmiş olan, Devlet koruması altındaki öğrenciler hariç.

!

SGK'dan yapılan sorgulamada asgari ücret üzerinde bir maaşla çalıştığınız tespit edildiği takdirde ve yurt hakkı kazanmanız halinde ilgili yurt müdürlüğüne SGK'dan alınan asgari ücret düzeyi üzerinde bir maaşla çalışmadığınız ya da işten ayrıldığınız dair belgeyi yurda kayıt tarihinden itibaren 1 (bir) ay içerisinde ibraz etmeniz gerekmektedir.
Belgeyi teslim etmediğiniz takdirde kayıtlı kaldığınız günlerin bedeli tahsil edilerek yurt kaydınız silinecektir.

- AİLE İKAMETİNE GÖRE YERLEŞTİRİLMEME ESAS BÜYÜKŞEHİR İLÇELERİ TABLOSU.

BAŞVURUDA DİKKAT EDİLECEK HUSUSLAR

1.Başvurunuzu yaparken her alanı dikkatlice inceleyip kavradıktan sonra cevaplayınız.
2.Hatalı, eksik bildirim, gerçeğe aykırı beyan yurda girmenizi engelleyeceğinden bildirimlerinizi gerçeğe uygun yapınız.
3.Kimliğiniz ile ilgili bilgileri, nüfus cüzdanınıza bakarak cevaplayınız.
4.Bekârsanız anne ve/veya babanızın, evli iseniz kendinizin ve/veya eşinizin gelirleri diğer kamu kurum ve kuruluşlarından teyit edileceğinden bilgileri tam ve doğru olarak giriniz.
5.Başvuruda bulunduktan sonra başvuru bitim tarihine kadar bilgilerinizde güncelleme yapabilirsiniz.

YURTLARLA İLGİLİ BİLGİ ALMAK İÇİN

T.C. Gençlik ve Spor Bakanlığı Kredi ve Yurtlar Genel Müdürlüğü
Soğutözü Mah. 2176 Sokak NO:25 ÇANKAYA/ANKARA
KİM (kyk iletişim Merkezi) numarası: 444 19 61

DİKKAT

- Yukarıda belirtilen uyarıları okudum, başvurularımı bu uyarıları dikkate alarak yapıyorum.
- T.C. Kimlik Numaram ile beyan ettiğim bilgilerin ilgili kamu kurum ve kuruluşlarından sorgulanmasında herhangi bir sakınca yoktur.
- Başvuru bilgilerimin, kamu kurum ve kuruluşları nezdinde kontrol edildiğinde gerçeğe aykırı bir durum tespit edilmesi halinde; yurda kaydımın yapılmayacağını, yapılmış ise **yurtta kayıtlı kaldığım günlerin ücretinin tahsil edilerek yurttan kaydımın silineceğini** biliyorum ve kabul ediyorum.

* ☒ Kabul Ediyorum.

Bu şartı kabul etmediğiniz takdirde işleme devam edemezsiniz.

Devam Et >

TIKLAYINIZ

12

4 Hizmet Kullanımı

10. Açılan ekranda size ait kimlik bilgileri yer alacaktır.

- Kimlik bilgilerinizi kontrol ediniz ve doğru olduğundan emin olunuz. "Kimlik bilgilerimin doğruluğuna ait sorumluluğu üzerime aldığımı kabul ediyorum" kutucuğunu işaretleyerek işleme devam ediniz.

Gençlik ve Spor Bakanlığı
Yurt Başvurusu

Bu hizmet Gençlik ve Spor Bakanlığı işbirliği ile e-Devlet Kapısı altyapısı üzerinden sunulmaktadır.

Bu işlem için yaklaşık 15 dakikanızı ayırmalısınız.

Bu işlem toplam 9 aşamalıdır. Şu anda 2. aşamadasınız.

1. Başvuru Bilgileri
2. Kimlik Bilgileri
3. Öğrenim Bilgileri
4. Bilgilendirme Mesajı
5. Adres Bilgileri
6. Özel Durum Bilgileri
7. Aile Bilgileri
8. Önizleme
9. İşlem Sonuç

< Geri

Kimlik Bilgileriniz

| | | | |
|----------------------|------------|-----------|-----------|
| T.C. Kimlik Numarası | | Adı | Test_Ad |
| Soyadı | Test_Soyad | Cinsiyeti | Erkek |
| Doğum Tarihi | 01/01/1980 | Baba Adı | Test_Baba |
| Medeni Durumu | Bekar | | |

Kimlik Bilgilerinizde değişiklik var ise Kimlik Bilgilerim sayfasından Bilgilerimi Yenile düğmesine tıklayarak bilgilerinizin güncellenmesini sağlayınız.

* Kimlik Bilgilerimin doğruluğuna ait sorumluluğu üzerime aldığımı kabul ediyorum.

Bu şartı kabul etmediğiniz takdirde işleme devam edemezsiniz.

Devam Et >

TIKLAYINIZ

- Kimlik bilgilerinizde değişiklik var ise "Kimlik Bilgilerim " kısmından bilgilerinizi güncelleyip işleme devam ediniz.

Gençlik ve Spor Bakanlığı
Yurt Başvurusu

Bu hizmet Gençlik ve Spor Bakanlığı işbirliği ile e-Devlet Kapısı altyapısı üzerinden sunulmaktadır.

Bu işlem için yaklaşık 15 dakikanızı ayırmalısınız.

Bu işlem toplam 9 aşamalıdır. Şu anda 2. aşamadasınız.

1. Başvuru Bilgileri
2. Kimlik Bilgileri
3. Öğrenim Bilgileri
4. Bilgilendirme Mesajı
5. Adres Bilgileri
6. Özel Durum Bilgileri
7. Aile Bilgileri
8. Önizleme
9. İşlem Sonuç

< Geri

Kimlik Bilgileriniz

| | | | |
|----------------------|------------|-----------|-----------|
| T.C. Kimlik Numarası | | Adı | Test_Ad |
| Soyadı | Test_Soyad | Cinsiyeti | Erkek |
| Doğum Tarihi | 01/01/1980 | Baba Adı | Test_Baba |
| Medeni Durumu | Bekar | | |

Kimlik Bilgilerinizde değişiklik var ise Kimlik Bilgilerim sayfasından Bilgilerimi Yenile düğmesine tıklayarak bilgilerinizin güncellenmesini sağlayınız.

* Kimlik Bilgilerimin doğruluğuna ait sorumluluğu üzerime aldığımı kabul ediyorum.

Bu şartı kabul etmediğiniz takdirde işleme devam edemezsiniz.

Devam Et >

TIKLAYINIZ

4 Hizmet Kullanımı

11. Öğrenim bilgilerinizi kontrol ediniz.

- **Başvuru Alanı** iki seçenekten oluşmaktadır: **ÖSYM** ve **ARASINIF**. **2019-YKS** ile **Örgün Yüksek Öğrenim Programına Kayıt Yaptırdıysanız ÖSYM**; **30 Haziran 2019** ve öncesinde bir **Örgün Yüksek Öğrenim Programına Kayıtlı** iseniz (Yurtiçi/Yurtdışı Değişim Programı Öğrencileri dahil, Yüksek Lisans ve Doktora Öğrencileri hariç) **ARASINIF** öğrencisi olarak başvuru yapmanız gerekmektedir.
- **Başvuru Alanını ÖSYM** olarak işaretlediyseniz **başvuru türü** sadece ön lisans ve lisans olarak; Başvuru Alanını **ARASINIF** olarak işaretlediyseniz **başvuru türü** "ön lisans ve lisans" şeklinde sıralı olarak görülecektir. Size ait olan öğrenim türünü seçiniz ve işleme devam ediniz.
- **"Seçtiğim öğrenim bilgilerinin doğruluğunu onaylıyorum"** kutucuğunu işaretleyerek işleme devam ediniz. Eğer **okul/fakülte/bölüm/sınıf** bilgilerinizde hata olduğunu düşünüyorsanız okulunuzun öğrenci işleri ile iletişime geçiniz.

Bu hizmet Gençlik ve Spor Bakanlığı işbirliği ile e-Devlet Kapısı altyapısı üzerinden sunulmaktadır.

Bu işlem için yaklaşık 15 dakikanızı ayırmalısınız.

Bu işlem toplam 9 aşamalıdır. Şu anda 3. aşamadasınız.

- 1. Başvuru Bilgileri
- 2. Kimlik Bilgileri
- 3. Öğrenim Bilgileri
- 4. Bilgilendirme Mesajı
- 5. Adres Bilgileri
- 6. Özel Durum Bilgileri
- 7. Aile Bilgileri
- 8. Önizleme
- 9. İşlem Sonuç

< Geri

Öğrenim Bilgileriniz

Bu sayfada öğrencilik bilgileriniz görüntülenir. Aşağıda yurt başvurusunda bulunmak istediğiniz üniversiteyi seçiniz.

*Başvuru Alanı
Seçiniz

*Başvuru Türü
Seçiniz

| Seç | Kayıt Tarihi | Üniversite Adı | Fakülte / MYO/ YO / Enstitü Adı | Program Adı | Bölüm Id | Sınıfı |
|----------------------------------|--------------|--|--------------------------------------|--------------------------|----------|----------|
| <input checked="" type="radio"/> | 12/09/2018 | NEVŞEHİR HACI BEKTAŞ VELİ ÜNİVERSİTESİ | İKTİSADİ VE İDARİ BİLİMLER FAKÜLTESİ | BANKACILIK VE FİNANS PR. | 292646 | 2. SINIF |

* ☒ Seçtiğim öğrenim bilgilerimin doğruluğunu onaylıyorum.

Bu şartı kabul etmediğiniz takdirde işleme devam edemezsiniz.

⚠ Okul bilgileriniz YÖKSİS'ten çekildiği için bu konuda sorumluluk kabul edilmemektedir. Okul/Fakülte/Bölüm/Sınıf bilgilerinizde hata olduğunu düşünüyorsanız okulunuzun Öğrenci İşleri ile iletişime geçiniz.

⚠ Hatalı başvuru sonucu yurda yerleştirildiğiniz takdirde kayıtlı olduğunuz günlerin bedeli tahsil edilerek yurttan kaydınız silinecektir.


⚠ Hazırlık sınıfı öğrencisi olmanıza rağmen yurt başvurusunda sınıfınız hazırlık olarak görünmüyorsa lütfen okulunuzun öğrenci işleri ile iletişime geçiniz.





Devam Et >

TIKLAYINIZ


4 Hizmet Kullanımı

12. Başvuru yaptığınız bölümünüzün bulunduğu il/ilçe bilgilendirme metnini dikkatli inceleyiniz ve doğruluğundan emin olduktan sonra **"Okul/Fakülte/Bölüm/Sınıf bilgilerimde hata olduğu takdirde yurttan kayıtlı kaldığım günlerin ücretini ödeyerek yurttan kaydımın silinmesini kabul ediyorum"** kutucuğunu işaretleyerek işleme devam ediniz.

Gençlik ve Spor Bakanlığı
Yurt Başvurusu



Bu hizmet Gençlik ve Spor Bakanlığı işbirliği ile e-Devlet Kapısı altyapısı üzerinden sunulmaktadır.

 Bu işlem için yaklaşık 15 dakikanızı ayırmalısınız.

Bu işlem toplam 9 aşamalıdır. Şu anda 4. aşamadasınız.

1. Başvuru Bilgileri

2. Kimlik Bilgileri

3. Öğrenim Bilgileri

4. Bilgilendirme Mesajı

5. Adres Bilgileri


6. Özel Durum Bilgileri


7. Aile Bilgileri

8. Önizleme

9. İşlem Sonuç

[< Geri](#)

 Bölümünüzün yurt uygunluğuna göre **NEVŞEHİR** ili **MERKEZ İlçesi** yurtlarına başvuru yapma hakkınız vardır. Yurt talep ettiğiniz bölüm ve sınıfınızın il ve ilçe bilgilerinde hata olduğunu düşünüyorsanız KYK KİM 444 1 961 No'lu hizmet hattına bildiriniz. Türkiye genelinde yurt bulunan il ve ilçeler için **TIKLAYINIZ**.

*  Okul/Fakülte/Bölüm/Sınıf bilgilerimde hata olduğu takdirde yurttan kayıtlı kaldığım günlerin ücretini ödeyerek yurttan kaydımın silinmesini kabul ediyorum

Bu şartı kabul etmediğiniz takdirde işleme devam edemezsiniz.

[Devam Et >](#)

[TIKLAYINIZ](#)

4 Hizmet Kullanımı

13. Güncel iletişim bilgilerinizi kontrol ederek iletişim bilgilerinizde değişiklik var ise "Profilim " kısmından bilgilerinizi güncelleyerek işleme devam ediniz.

Bu hizmete Giriş için Spor Bakanlığı, İçişleri Bakanlığı, Devlet Kapatma Kurumları tarafından sunulmaktadır.

Bu işlem için yaklaşık 15 dakikanızı ayarlayınız.

Bu işlem toplam 9 aşamalıdır. Şu anda 5. aşamadasınız.

Geçerli Bilgi: Geçerli bir e-posta adresi.
• Hizmeti tamamlamak için bu alanı mutlaka doldurmalısınız.

Adres Bilgileriniz

Adres, Cep Telefonu ve E-Posta bilgileri sizinle kurulacak irtibatlarda çok önemli olduğundan lütfen bilgileri eksiksiz ve doğru giriniz. Meydana gelecek değişiklikleri en geç 30 gün içerisinde bannacağınız yurt modülüne bildiriniz.

Yurt İçi Yazışma Adresi

*İl: Seçiniz

*İlçe: Seçiniz

*Adres: Kullanılabilir Karakter: 1000

Bu alan 1000 karakter ile sınırlandırılmıştır.

Posta Kodu:

*E-Posta: Lütfen e-posta adresini örnekteki gibi giriniz. Örn:kullanici@ornek.com

Geçerli bir e-posta adresi

*Cep Telefonu: Lütfen cep telefonu alanını örnekteki gibi giriniz. Örn:5121234567. Cep telefonunuz tebliğat ve bilgilendirme amaçlı olarak kullanılacaktır.

Telefon:

Yurt Dışı Yazışma Adresi (Varsa)

Adres:

Yaşadığınız Şehir Adı:

Ölme Adı: Seçiniz

Yurt Dışı Telefon Numaranız:

Devam Et >

TIKLAYINIZ

4 Hizmet Kullanımı

14. Özel ve Özür Durumunuz var ise ilgili seçeneği seçerek işleme devam ediniz.

türkiye.gov.tr

Gençlik ve Spor Bakanlığı Yurt Başvurusu

Bu hizmet Gençlik ve Spor Bakanlığı İşbirliği ile e-Devlet Kapısı altyapısı üzerinden sunulmaktadır.

Bu işlem için yaklaşık 15 dakikanızı ayırmalısınız.

Bu işlem toplam 9 aşamalıdır. Şu anda 6. aşamadasınız.

1. Başvuru Bilgileri

2. Kimlik Bilgileri

3. Öğrenim Bilgileri

4. Bilgilendirme Mesajı

5. Adres Bilgileri

6. Özel Durum Bilgileri

7. Aile Bilgileri

8. Onaylama

9. İşlem Sonuç

Özel Durumunuz

*Özel ve Özür Durumunuz

Seçiniz

Özel ve Özür Durumu Yok

Şehit Çocuğu

Gazi(Kendisi)

Gazi Çocuğu

Sağlık Kurulu raporu ile %40 ve üzeri engelli olduğu tespit edilen öğrenciler (% 39 ve altı Sağlık Kurulu Raporları kabul edilmez)

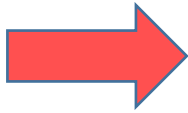
Devlet koruması altında olanlar

Lise ve dengi öğrenimlerini Aile, Çalışma ve Sosyal Hizmetler Bakanlığı yetiştirme yurtlarında barınarak tamamlayanlar

Lise ve dengi öğrenimlerini Darüşşafaka Lisesinde tamamlayanlar

Milli Sporcu Belgesi almış öğrenciler

Gönüllü güvenlik korucusu olarak çalışan ve çalışırken vefat edenlerin, gönüllü güvenlik korucusu olarak emekliye ayrılan ve emekliye ayrıldıktan sonra vefat edenlerin çocukları



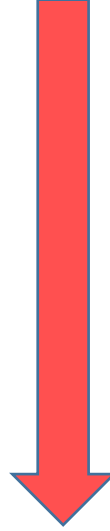
NOT: *Beyan etmiş olduğunuz özel ve özür durumunuz ilgili kurum ya da kuruluşlardan yapılacak sorgulamalarda doğrulanamaz ise özel ve özür durumunuzu belgelendirmeniz gerektiğini unutmayınız! Belgenizi teslim etmediğiniz takdirde kayıtlı kaldığınız günlerin bedeli tahsil edilerek yanlış beyandan kaydınız silinecektir.*

- **Şehit çocuđu, Gazi çocuđu veya Gaziler** önceliklerinden herhangi birini seçmeniz halinde, hangi kanun kapsamında hak sahipliđi kazandıđınıza dair kanun maddesini işaretlemeniz gerekmekte,

Ayrıca;

- Seçtiđim özel ve özür durumum ilgili kamu kurum ya da kuruluşlarından dođrulanamaz ise Sosyal Güvenlik Kurumu ya da Aile, Çalışma ve Sosyal Hizmetler Bakanlıđından temin edeceđim özel ve özür durumumu gösterir belgeyi yurt müdürlüđünde barınmaya başlayacađım tarihte idareye teslim etmem gerektiđini biliyorum.
- Belgeyi barınacađım yurt müdürlüğüne teslim etmediđim takdirde yurttaki kayıtlı kaldıđım günlerin bedelini ödeyerek kaydımın silinmesini kabul ediyorum.

Kutucuklarını işaretleyip işleme devam ediniz.





Bu hizmet Gençlik ve Spor Bakanlığı işbirliği ile e-Devlet Kapısı altyapısı üzerinden sunulmaktadır.



Bu işlem için yaklaşık 15 dakikanızı ayırmalısınız.

Bu işlem toplam 9 aşamalıdır. Şu anda 6. aşamadasınız.

1. Başvuru Bilgileri
2. Kimlik Bilgileri
3. Öğrenim Bilgileri
4. Bilgilendirme Mesajı
5. Adres Bilgileri
6. Özel Durum Bilgileri
7. Aile Bilgileri
8. Onaylama
9. İşlem Sonuç

< Geri

Özel Durumunuz

*Özel ve Özel Durumunuz

Gazi(Kendisi)



Gazi(Kendisi) özel ve özel durumunu seçtiniz. Seçtiğiniz özel ve özel durumunuz ilgili kamu kurum ya da kuruluşundan **doğrulanamaz ise** Aile, Çalışma ve Sosyal Hizmetler Bakanlığı tarafından verilen SEYAHAT KART'ını veya SGK'dan alınan harp/vazife maluliyeti aylığı bağlanmasına dair belgeyi yurtdışı banınmaya başlayacağınız tarihte yurt mülkiyetine teslim etmeniz gerekmektedir. **Belgeyi teslim etmediğiniz takdirde yurtdışı kayıtlı kaldığınız günlerin bedeli tahsil edilerek yanlış beyandan kaydınız silinecektir.** Aile, Çalışma ve Sosyal Hizmetler Bakanlığı veya SGK haricinde başka kurum ve kuruluşlardan alınan belgeler kabul edilmeyecektir.

☐ Seçtiğiniz özel ve özel durumuna ait bilgilendirmeyi onaylayınız.

Bu şartı kabul etmediğiniz takdirde işlemi devam ettiremezsiniz.

*Aşağıda kendinize uygun olan seçeneği işaretleyiniz.

- ☐ 667 Sayılı KHİK kapsamında bulunanlar
- ☐ 675 Sayılı KHİK kapsamında bulunanlar
- ☐ 1005 Sayılı İstiklal Madalyası Verilmiş Bulunanlara Vatani Hizmet Tertibinden Şeref Aylığı Bağlanması Hakkında Kanun kapsamında aylık bağlananlar
- ☐ 2330 Sayılı Nakdi Tazminat ve Aylık Bağlanması Hakkında Kanun kapsamında aylık bağlananlar
- ☐ 3713 Sayılı Terörle Mücadele Kanunu kapsamında aylık bağlananlar
- ☐ 5233 Sayılı Terör ve Terörle Mücadeleden Doğan Zararların Karşlanması Hakkında Kanun kapsamında aylık bağlananlar
- ☐ 5434 Sayılı Emekli Sandığı Kanununun 56. Maddesi ve mülga 45. Maddesi gereğince Vazife Maluliyeti aylığı bağlananlar, mülga 64. Maddesi uyarınca Harp Maluliyeti aylığı bağlananlar
- ☐ 5510 Sayılı Sosyal Sigortalar ve Genel Sağlık Sigortası Kanunun 47. Maddesi gereğince aylık bağlananlar



5434 Sayılı Kanun kapsamında Vazife / Harp maluliyetine ait örnek belge için tıklayınız.



2330 Sayılı Kanun kapsamında Nakdi Tazminat ve Aylık Bağlanmasına ait örnek belge için tıklayınız.



Şehit / Gazi / Vazife Maluliyeti ve yakınlarına verilen örnek seyahat kartı için tıklayınız.

*Onay

- ☐ Seçtiğim özel ve özel durumum ilgili kamu kurum ya da kuruluşlarından doğrulanamaz ise Sosyal Güvenlik Kurumu ya da Aile, Çalışma ve Sosyal Hizmetler Bakanlığı'ndan temin edeceğim özel ve özel durumumu gösterir belgeyi yurt mülkiyetinde banınmaya başlayacağım tarihte idareye teslim etmem gerektiğini biliyorum.
- ☐ Belgeyi banınacağım yurt mülkiyetine teslim etmediğim takdirde yurtdışı kayıtlı kaldığım günlerin bedelini ödeyerek kaydımı silinmesini kabul ediyorum.

Devam Et >

TIKLAYINIZ

ÖRNEK BELGE:

SGK **SOSYAL GÜVENLİK KURUMU BAŞKANLIĞI**
Emeklilik Hizmetleri Genel Müdürlüğü
Primsiz Aylıklar Daire Başkanlığı

Sayı : 87821373 / /...../2017
Konu : 22 -02- 2017


GENÇLİK VE SPOR BAKANLIĞI
Yüksek Öğrenim Kredi ve Yurtlar Kurumu Genel Müdürlüğü
Yurt İdare ve İşletme Dairesi Başkanlığı

İlgi : 09.12.2016 tarih 2 sayılı yazınız.

Askerlik görevini yapmakta olduğu belge ile gelen, Balıkesir İli, Kepsut İlçesi, Dalköy Köyünden, Bayram oğlu TC Kimlik nolu;

hakkında ilgi yazınıza istinaden dosyasının incelenmesinde; Kurumumuzca 5434 sayılı Kanunun 45 ve 56. maddeleri uyarınca 6.derece Türk Silahlı Kuvvetleri vazife malulü aylığı bağlanmış olup, halen aylığının ödenmesine devam edilmektedir.

Bilgi edinilmesini arz/rica ederim.


Daire Başkanı a.
Şube Müdürü

SGK **SOSYAL GÜVENLİK KURUMU BAŞKANLIĞI**
Emeklilik Hizmetleri Genel Müdürlüğü
Kamu Görevlileri Emeklilik Daire Başkanlığı

Sayı : 32792077 / /...../2017
Konu : Aylık Bildirimi 20 -02- 2017

GENÇLİK VE SPOR BAKANLIĞI
Yüksek Öğrenim Kredi ve Yurtlar Kurumu Genel Müdürlüğü
Yurt İdare ve İşletme Dairesi Başkanlığı


İlgi: 09/12/2016 tarih 10. sayılı yazınız.

İstanbul Emniyet Müdürlüğü emrinde Polis Memuru olarak görev yapmakta iken 27/07/2000 tarihinde 6. derece vazife malulü olarak emekliye sevk edilen;

in

ilgi yazınız üzerine emeklilik sicil dosyasının tetkikinde; ilgiliye 15/08/2000 tarihinden itibaren 2330 sayılı Kanun kapsamında aylık bağlandığı ve halen ödendiği tespit edilmiştir.

Bilgi edinilmesini arz ederim.


Daire Başkanı a.
Şube Müdürü



4 Hizmet Kullanımı

15. Nüfus İl Müdürlüklerinden temin edeceğiniz Nüfus Kayıt Örneğinizi inceleyiniz ve anne baba durumunuza uygun olan seçeneği seçiniz. Nüfus kayıt örneği Anne-baba durumunuza uygun içerik taşımıyorsa mevcut olan durumu beyan ederek işleme devam ediniz.



Nüfus ve Vatandaşlık İşleri Genel Müdürlüğünden alınan bilgilere göre Annenizin durumu Sağ, Babanızın durumu Sağ görünmektedir. Bu bilgide yanlışlık olduğunu düşünüyorsanız en yakın Nüfus Müdürlüğüne başvurunuz!

Aile Bilgileriniz

*Anne Baba Durumunuz

Seçiniz

*Babanızın Mesleği

Seçiniz

*Babanızın Aylık Geliri (TL)

Kuruş girmeyiniz. Örn.1250

*Annenizin Mesleği

Seçiniz

*Annenizin Aylık Geliri (TL)

Kuruş girmeyiniz. Örn.1250

*Yukarıda Beyan Ettiğiniz Gelirler Dışında Ailenizin Diğer Gelirleri (Ev Kirası, Dükkan Kirası vb.)
Toplamı (Aylık TL)

0

Kuruş girmeyiniz. Örn.1250

Anne Baba Özur Durumunuz


Seçiniz





Devam Et >

TIKLAYINIZ

4 Hizmet Kullanımı

16. Açılan ön izleme sayfasını dikkatlice inceleyiniz. Bilgilerinizi doğru olarak girdiğinizden eminseniz "Başvur" kutucuğuna tıklayarak başvurunuzu onaylayınız.

Gençlik ve Spor Bakanlığı
Yurt Başvurusu



Bu hizmet Gençlik ve Spor Bakanlığı İşbirliği ile e-Devlet Kapısı altyapısı üzerinden sunulmaktadır.

Bu işlem için yaklaşık 15 dakikanızı ayırmalısınız.

Bu işlem toplam 9 aşamalıdır. Şu anda 8. aşamadasınız.

- 1. Başvuru Bilgileri
- 2. Kimlik Bilgileri
- 3. Öğrenim Bilgileri
- 4. Bilgilendirme Mesajı
- 5. Adres Bilgileri
- 6. Özel Durum Bilgileri
- 7. Aile Bilgileri
- 8. Önizleme
- 9. İşlem Sonuç

[Geri](#)

[Kimlik Bilgileriniz](#)

T.C. Kimlik Numarası

Adı

Soyadı

Cinsiyeti

Doğum Tarihi

Baba Adı

Medeni Durumu

[Öğrenim Bilgileriniz](#)

Kayıt Tarihi

Üniversite Adı

Fakülte / MYO / YO / Enstitü Adı

Program Adı

Birim Id

Sınıf

[Özel Durumunuz](#)

Özel ve Özel Durumunuz

[Adres Bilgileriniz](#)

Yurt İçi Yazışma Adresi

İl

İlçe

Açık Adres

E-Posta

Cep Telefonu

[Aile Bilgileriniz](#)

Anne Baba Durumunuz

Yanında Yaşadığı Ebeveyn

Annenizin Mesleği

Annenizin Toplam Aylık Geliri (TL)

Babanızın Mesleği

Babanızın Toplam Aylık Geliri (TL)

Yukarıda Beyan Ettiğiniz Gelirler Dışında Ailenizin Diğer Gelirleri (Ev Kirası, Dükkan Kirası vb.) Toplamı (Aylık TL)

Anne Baba Özel Durumunuz

Başvur >

TIKLAYINIZ

4 Hizmet Kullanımı

17."Başvurunuz başarıyla alınmıştır." Bilgilerinizde değişiklik olması halinde başvuru süresinin sonuna kadar başvurunuzu güncelleyebilirsiniz. Yurt Başvuru Sonuçlarını www.kyk.gov.tr adresinden takip edebilirsiniz. Onaylamış olduğunuz başvurunuzu isteğiniz doğrultusunda "Yazdır" butonu ile yazdırabilirsiniz.

The screenshot displays the KYK application interface. On the left, a sidebar contains a progress bar and a list of steps: 1. Başvuru Bilgileri, 2. Kimlik Bilgileri, 3. Öğrenim Bilgileri, 4. Bilgilendirme Mesajı, 5. Adres Bilgileri, 6. Özel Durum Bilgileri, 7. Aile Bilgileri, 8. Önizleme, and 9. İşlem Sonuç. The main area shows a success message: "Başvurunuz başarıyla alınmıştır." (Your application has been successfully received). Below this, it states: "Yurt Başvuru süresinin sonuna kadar başvurunuzu güncelleyebilirsiniz. Başvuru sonuçlarınızı www.kyk.gov.tr adresinden takip edebilirsiniz." (You can update your application until the end of the application period. You can follow up on your application results from www.kyk.gov.tr address). A blue arrow points from a red callout box to the "Başvuruyu Güncelle" (Update Application) button. The callout box contains the text: "Başvuru numaranızı mutlaka not ediniz. Bilgilerinizde değişiklik olması halinde başvuru numaranızla başvuru tarihleri süresince güncelleme yapabilirsiniz." (You must definitely note your application number. If there is a change in your information, you can update it during the application period using your application number).

Başvuru numaranızı mutlaka not ediniz. Bilgilerinizde değişiklik olması halinde başvuru numaranızla başvuru tarihleri süresince güncelleme yapabilirsiniz.